ANÁLISE DA AVIAÇÃO REGULAR

Dia: 19/06/2012

Aeroporto: Rio de Janeiro - Galeao-RJ

Gráfico 1: Movimentos (Pousos + Decolagens) - Rio de Janeiro - Galeao-RJ

* Atrasos superiores a 30 minutos.

Total de Movimentos e % de Participação nos Mov. Realizados

	Quant.	%
Mov. Realizados	397	*100%*
Atrasos (30 min)	61	*15,4%*
Mov. Programados	485	*122,2%*
Cancelados	42	*10,6%*
Codeshare**	46	*11,6%*

Gráfico 3: Total de Movimentos e Atrasos - Rio de Janeiro - Galeao-RJ

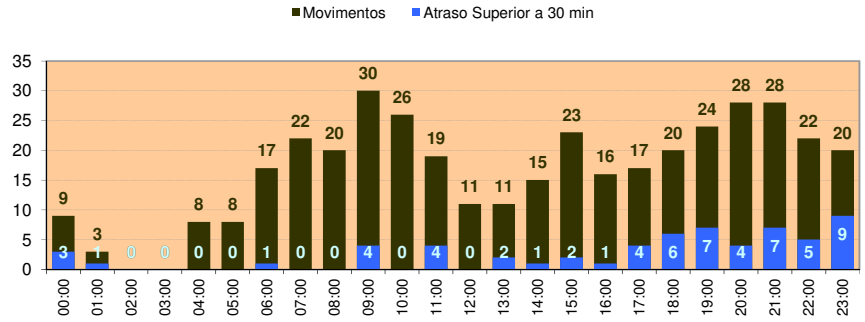

Gráfico 2: Índices de Atrasos - Rio de Janeiro - Galeao-RJ

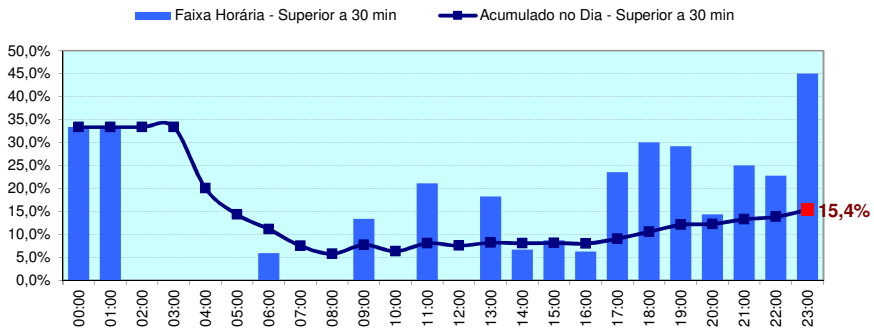

Gráfico 4: Total de Movimentos Programados, Cancelados e Codeshare - Rio de Janeiro - Galeao-RJ

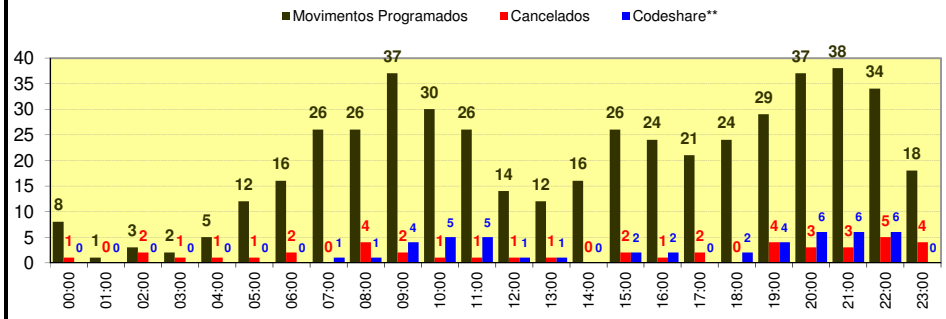

Observações:

Gráfico 1 - Movimentos (Pousos + Decolagens)

Movimentos Programados = Realizados + Cancelados + Codeshare**.

Movimentos Realizados = Sem Atrasos* + Com Atrasos*.

Gráfico 2 - Índices de Atrasos

O índice de atraso por faixa horária é o total de movimentos realizados com atrasos superiores a 30 min dividido pelo total de movimentos realizados na faixa horária. O Índice Acumulado no Dia na faixa horária de 23:00 é igual ao Índice do Dia analisado.

Gráfico 3 - Total de Movimentos e Atrasos

Total de Movimentos Realizados por faixa horária. Desses movimentos quantos estavam atrasados mais de 30 minutos.

Gráfico 4 - Total de Movimentos Programados, Cancelados e Codeshare

Total de Movimentos Programados por faixa horária. Total de cancelados e Codeshare que indicam movimentos NÃO realizados. Os Movimentos com Atrasos podem mudar de faixa horária, mas eles são realizados.

Tabela - Total de Movimentos e % de Participação nos Mov. Realizados

Todos os totais diários são encontrados nessa tabela, e possuem um percentual relativo aos Movimentos Realizados no dia.

Fonte: HSTVOOS (INFRAERO). * Atrasos Superiores a 30 minutos. ** Codeshare: contabiliza dois movimentos que aconteceram em uma só aeronave. Logo, um movimento é desconsiderado.